

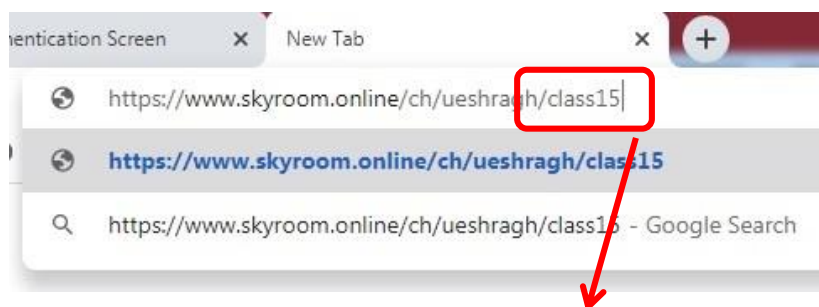
راهنمای استفاده از لینک کلاس مجازی جهت برگزاری و شرکت در کلاس

لینک ورود به تمامی کلاس ها در محیط اسکای روم به صورت زیر می باشد :

<https://www.skyroom.online/ch/ueshragh/class15>

با این تفاوت که شماره کلاس انتهای لینک هر درس با دروس دیگر فرق دارد. لذا با داشتن شماره کلاس هر درس که در برنامه دروس دانشجویان و اساتید موجود می باشد، می توان در کلاس آن شرکت نمود.

به عنوان مثال درس اصول فقه ۱ در کلاس شماره ۲۷ و درس حقوق مالکیت فکری در کلاس شماره ۱ برگزار می شود. برای شرکت در کلاس اصول فقه ۱ کافیست در نوار آدرس ، لینک بالا را کپی کرده و عدد ۱۵ را به عدد ۲۷ تغییر دهید .



<https://www.skyroom.online/ch/ueshragh/class27>

همچنین جهت شرکت در کلاس حقوق مالکیت فکری این عدد را به ۱ تغییر می دهیم.

<https://www.skyroom.online/ch/ueshragh/class1>

پس از ورود به محیط اسکای روم ، پنجره زیر ظاهر می شود



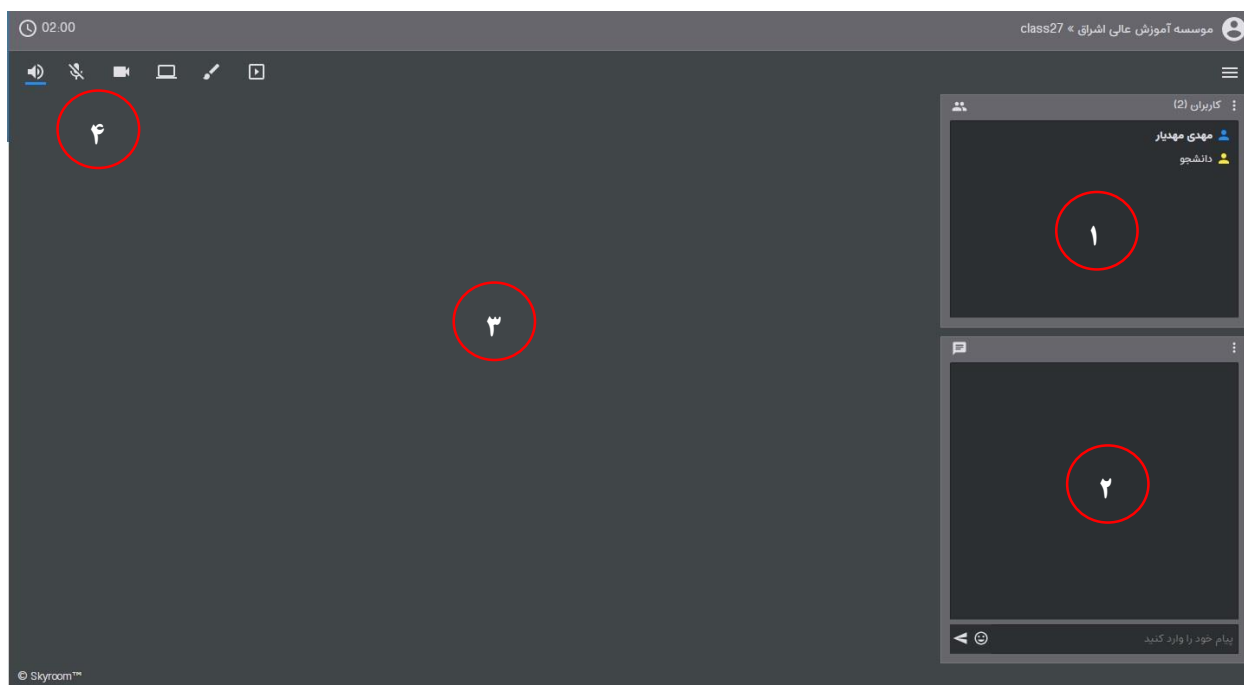
توجه : برای ورود به اسکای روم حتما باید مرورگر به روز باشد.

نام کاربری و رمز ورود اساتید ، هر دو کد ملی استاد می باشد. پس از تکمیل و زدن کلید ورود، به محیط برگزاری کلاس هدایت می شوید.

در اولین پنجره از شما میخواهد تا میکروفون را فعال نمایید. (موبایل و لپ تاپ این مورد را دارند و فعال خواهد شد)



سپس به محیط زیر وارد می شوید که چهار قسمت اصلی دارد.




در تصویر فوق در قسمت شماره ۱ لیست استاد و دانشجویان شرکت کننده در کلاس دیده می شود.

در قسمت شماره ۲ می توان پیام متنی برای دانشجویان و استاد درج نمود که برای کلیه شرکت کنندگان قابل رویت است.

در قسمت شماره ۳ تصویر استاد و فایل هایی که به استراک گذاشته شده مشاهده می شود.

در قسمت شماره ۴ چند آیکن موجود است که برای فعال و غیرفعال کردن بلندگو ، دوربین، میکروفون ، استفاده از ابزار تخته و آپلود یا دانلود فایل می باشد.

برای اینکه بتوان صدا یا تصویر دانشجوی خاصی را در صفحه استاد داشت ابتدا باید دانشجو در پورتال خود نماد شیشه دست  را بزند . با زدن این کلید در پورتال استاد کنار نام دانشجو همین تصویر ظاهر می شود.



با کلیک بر روی هر یک از موارد کنار نام دانشجو و تایید خود دانشجو می توان آنها را فعال کرد.

شایان ذکر است که حداکثر مدت هر یک از کلاس ها ۱۲۰ دقیقه می باشد و کلاسهایی که بیشتر از این زمان نیاز دارند پس از خروج از کلاس می بایست دوباره وارد شوند.

خواهشمند است مطابق برنامه در کلاسها شرکت نمایید تا موجب تداخل کلاس با کلاس های دیگر نشود.

حضور و غیاب این کلاس ها مانند ترم های گذشته توسط آموزش انجام می شود. لطفا قبل از ساعت شروع کلاس امکانات و شرایط مورد نیاز را بررسی نمایید تا کلاس ها به طور منظم برگزار شود.

در صورت نیاز با آقای مهدیار مسئول برنامه ریزی درسی و کلاسها هماهنگ نمایید.

با تشکر از همکاری شما

واحد آموزش